

# 전복

여가용 채취 안내서  
2023/24년



전복을 채취하려면 면허가 필요합니다

유의 사항:

**새소식** 버셀턴 제티(Busselton Jetty)에서  
쇼얼 케이프(Shoal Cape)까지 구역에서  
그린립 전복 채취가 금지됩니다.

12월부터 채취 허가 기간이 시작되는 웨스트  
코스트 구역(West Coast Zone)에서는 아래의  
지정된 토요일 오전 7시부터 8시까지 전복을  
채취할 수 있습니다.

- 2023년 12월 9일
- 2024년 1월 13일
- 2024년 2월 3일
- 2024년 2월 17일

## 목차

미래를 생각하는 어류 채취.....	1
<b>여가용 채취 규정</b> .....	<b>3</b>
면허 .....	3
다른 사람을 대신하여 채취하지 말 것.....	3
허가 기간 및 지정 구역.....	3
무어 강 북쪽 지역 전복 채취 금지 .....	3
서호주 여가용 전복 및 성게 채취 구역.....	5
웨스트 코스트 구역 (1 구역) .....	6
서던 구역 (3 구역) .....	7
일일 채취 제한량 (최대 허용량) .....	8
전복 소지 .....	8
소지량 제한 .....	8
보트 제한량 .....	9
최소 허용 크기 .....	9
크기 측정 .....	9
암초에 있는 전복 채취하기 .....	10
셔킹 (껍질 벗기기) .....	10
미끼 금지 .....	10
불법 채취 행위에 대한 처벌 .....	11
성게 제한 .....	11
<b>해양 보호 구역</b> .....	<b>12</b>
마미온 및 쇼얼워터 아일랜드 해양공원 .....	12
워터맨즈 리프 관찰 구역 - 채취 금지 .....	12
로트네스트 아일랜드 .....	12
코테슬로 지역 .....	13
앵가리 케이프 해양공원 .....	13
<b>전복 채취 안전 요령</b> .....	<b>14</b>
채취 생물 관리 .....	14
생물보안 .....	15

# 미래를 생각하는 어류 채취

전복 채취는 인기 여가 활동으로, 2022/23년 시즌 동안 약 16,513개의 면허가 발급되었습니다.

지속 가능한 관리를 위해 여가용 전복 채취 허가 기간의 길이는 매년 조정될 수 있습니다.

현재 1 구역의 여가용 채취 할당량은 23.6톤입니다.





로즈(Roe's) 전복



그린립(Greenlip) 전복



브라운립(Brownlip) 전복

# 여가용 채취 규정

## 면허

전복을 채취하려면 반드시 면허를 소지하고 요청 시 제시할 수 있어야 합니다. 당국의 웹사이트 **fish.wa.gov.au**에서 온라인으로 신규 면허를 신청하거나 기존 면허를 갱신할 수 있습니다. 일차산업지역개발부(DPIRD) 사무소에서도 신청서를 받을 수 있습니다.

**참고:** 성게 채취에는 면허가 필요하지 않습니다. 그러나 동력 보트를 사용해 채취 구역으로 이동하는 경우 여가용 보트 낚시 면허를 소지해야 합니다.

## 다른 사람을 대신하여 채취하지 말 것

자신이 사용할 전복과 성게만을 채취할 수 있으며, 같은 그룹에 속한 사람일지라도 다른 사람을 대신해 채취하면 안 됩니다.

## 허가 기간 및 지정 구역

여가용 낚시인에 해당하는 경우 오직 허가 기간 동안에 전복과 성게만을 채취할 수 있습니다.

## 무어 강 북쪽 지역 전복 채취 금지

무어 강 북쪽 지역에서는 추후 공지가 있을 때까지 전복 채취가 금지됩니다. 채취 금지 구역에는 웨스트 코스트 구역(무어 강 북쪽 지역)의 일부와 그리너프 강(Greenough River) 하구에서 노던 준주 경계까지 이어지는 노던 구역(Northern Zone) 전체가 포함됩니다.

## 웨스트 코스트 구역 (1 구역)

웨스트 코스트 구역은 버셀턴 제티에서 그리너프 강 하구까지 이어집니다. 여기에는 로트네스트, 카낙, 가든, 펙귄 아일랜드를 비롯한 구역 안의 모든 섬이 포함됩니다.

**허가 기간:** 2023년 12월부터 2024년 2월까지 (당월 포함) 아래의 토요일 오전 7시~8시입니다.

- 2023년 12월 9일
- 2023년 1월 13일
- 2024년 2월 3일
- 2024년 2월 17일

**참고:** 이 구역에서 채취 허용일수는 허가 기간 내 모니터링을 통해 전복 개체수를 보호할 필요가 있다고 판단되거나 여가용 낚시에 할당된 채취량을 맞추기 위한 경우 등 상황에 따라 줄거나 늘어날 수 있습니다.

악천후가 예상될 경우 DPIRD는 서호주 서핑 인명 구조대(Surf Life Saving Western Australia)의 권고에 따라 어업 활동을 폐쇄하는 조치를 내릴 수 있습니다. 채취 구역마다 바다 상황이 다를 수 있으며 각자의 안전은 스스로 책임져야 합니다. 물 속에서 작업할 수 있다는 확신이 들지 않는다면 절대로 물에 들어가지 마십시오.

**금지 구역:** 무어 강의 북쪽 지역에서는 추후 공지가 있을 때까지 전복 채취가 금지됩니다.

**허가 구역:** 전복 채취는 무어 강에서 버셀턴 제티까지, 성계는 그리너프 강 하구에서 버셀턴 제티까지 구역입니다.

**다이빙:** 이 구역에서는 전복 채취를 위해 스쿠버 또는 후카(표면 공급 압축 공기) 장비를 사용하면 안 됩니다.

### 노던 구역 (2 구역)

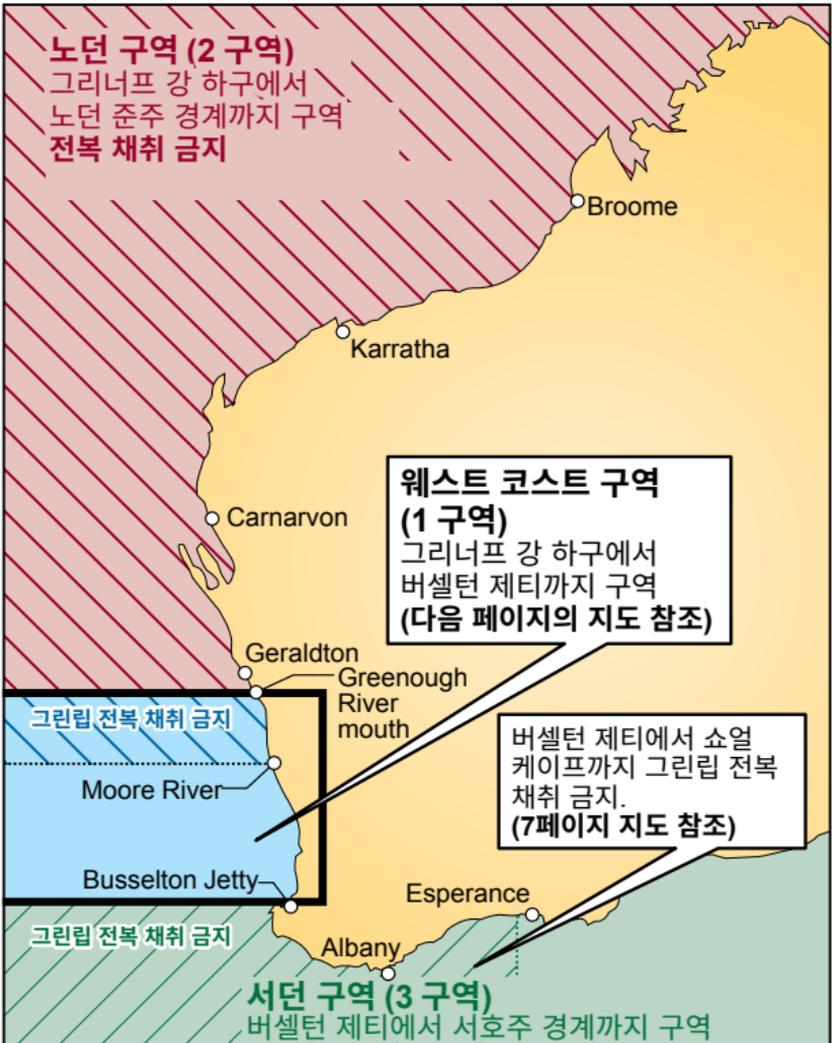
무어 강 북쪽 지역(노던 구역 전체 포함)에서는 추후 공지가 있을 때까지 전복 채취가 금지됩니다. 그러나 성계는 10월 1일부터 다음 해 5월 15일까지 채취가 가능합니다.

### 서던 구역 (3 구역)

서던 구역(Southern Zone)은 버셀턴 제티에서 서호주 경계까지 이어집니다. 이 구역에서는 10월 1일부터 다음 해 5월 15일까지 전복을 채취할 수 있습니다.

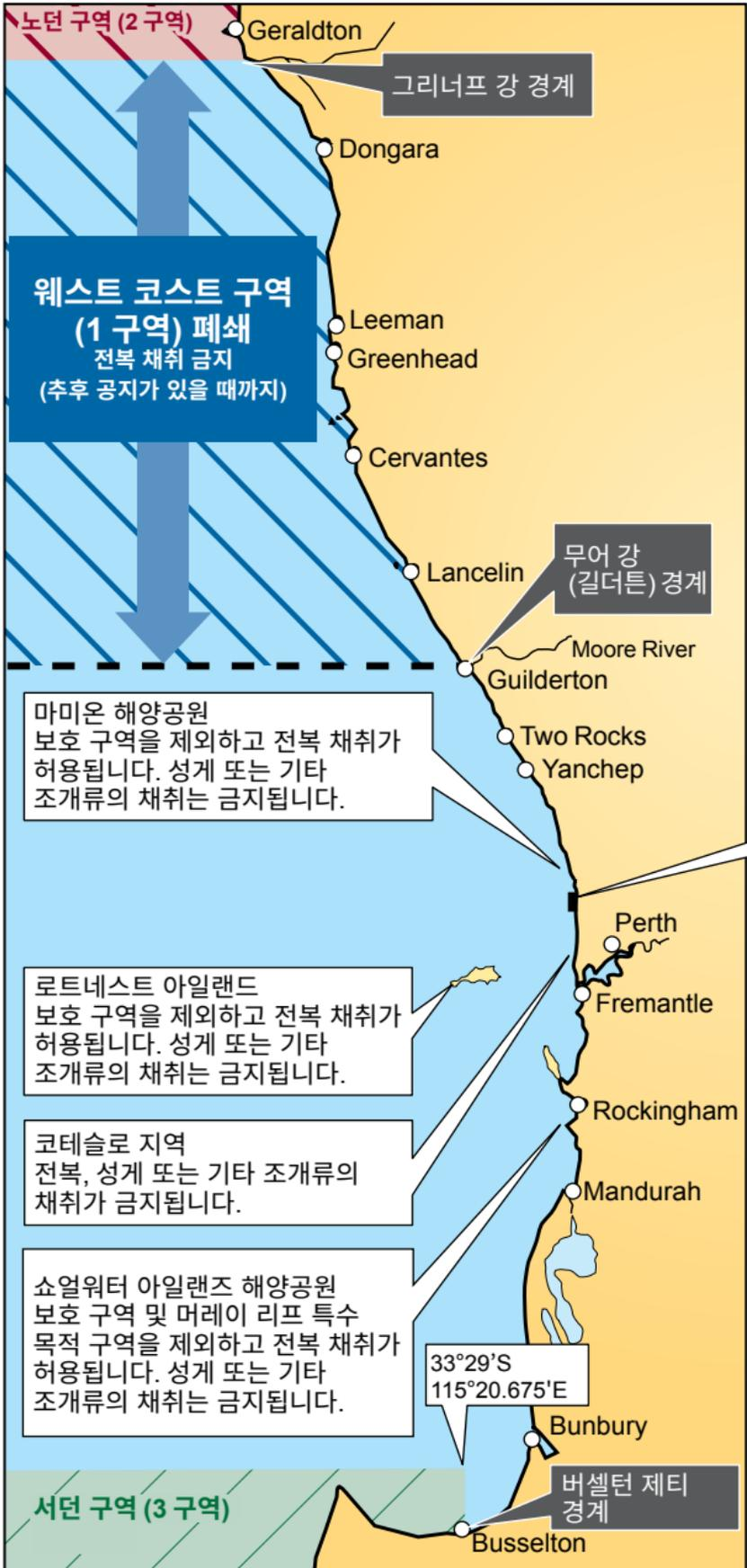
**금지 구역:** 버셀턴 제티에서 쇼얼 케이프까지 구역에서는 그린립 전복 채취가 금지됩니다.

## 서호주 여가용 전복 및 성계 채취 구역



# 웨스트 코스트 구역 (1 구역)

## 그리너프 강 하구에서 노던 준주 경계까지 구역

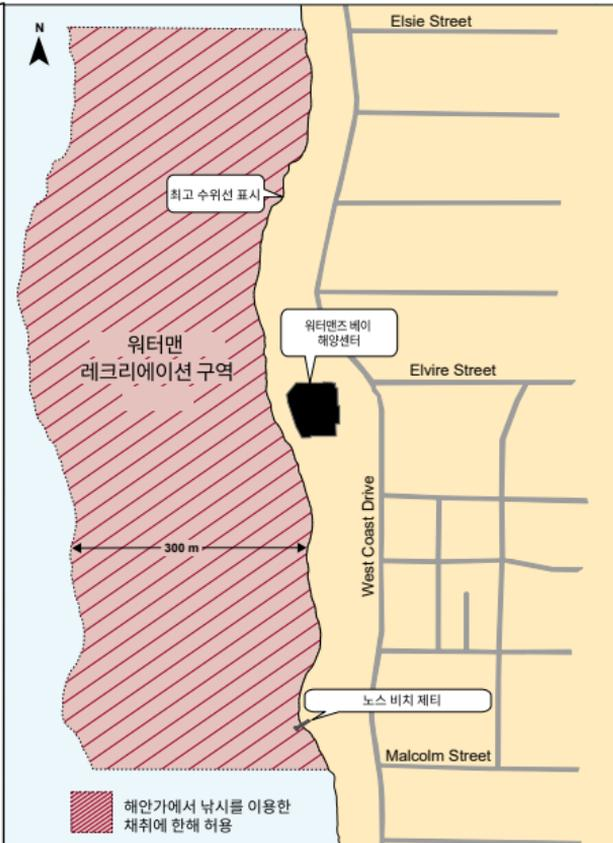


## 서던 구역 (3 구역)

### 버셀턴 제티에서 쇼얼 케이프까지 구역



워터맨즈 리프 관찰 구역은 전복, 성게 또는 기타 조개류 채취 금지 지역.



## 일일 채취 제한량 (최대 허용량)

### 로즈 전복



- 웨스트 코스트 구역(1구역)은 일인당 일회 15마리



- 서던 구역(3구역)은 일인당 일일 20마리

### 그린립/브라운립 전복 (합계)



- 일인당 일일 5마리
- 그린립 전복 채취가 금지된 곳에서 브라운립 전복은 5마리 채취 제한량이 적용

## 전복 소지

면허 소지자가 아닌 경우 최고 수위선의 바다 쪽 (해변)에서 전복을 소지할 수 없습니다.

허가 기간 동안 전복 채취를 위해 보트를 타고 나갈 경우 오후 8시까지 전복을 육지에 내려야 하며 그렇지 않을 경우 위법으로 간주됩니다.

버셀턴 제티에서 쇼얼 케이프까지 구역에서는 그린립 전복 채취가 금지되어 있습니다.

## 소지량 제한

소지량 제한은 한 사람이 소지할 수 있는 최대 수량을 의미하며, 소지하고 있는 전복들이 언제 채취되었는가와 무관합니다. 영구 거주지를 제외한 모든 곳에서 로즈 전복은 20마리 그리고 그린립/브라운립 전복은 10마리(두 종류 합계)가 제한량입니다.

영구 거주지에서 한 사람이 소지할 수 있는 전복의 최대 수량으로 로즈 전복은 80마리 그리고 그린립/브라운립 전복은 20마리(두 종류 합계)입니다.

## 보트 제한량

- 로즈 전복은 보트 제한량이 없습니다.
- 그린립/브라운립 전복은 금지 구역을 제외하고 일인당 일일 5마리(두 종류 합계)까지 선상에서 소지할 수 있습니다(동일한 보트에 2명 이상의 면허 소지자가 있는 경우 10마리)

## 최소 허용 크기

### 로즈 전복

- 법적으로 허용된 최소 크기 - 60mm

### 그린립/브라운립 전복

- 법적으로 허용된 최소 크기 - 140mm

법적으로 허용된 최소 크기보다 작은 전복을 채취하는 것은 불법입니다.



## 크기 측정

낚시용품점에서 구할 수 있는 전복 전용 게이지를 사용해 전복 껍질의 가장 넓은 부분의 가로 길이를 측정합니다. 스크루드라이버 등과 같은 다른 도구로 측정하면 오류가 생길 가능성이 있습니다.

채취한 전복을 자신의 가방에 넣었다면 자신의 소유로 간주됩니다. 육지에 도착하기 전에 크기 및 개수 확인을 완료하십시오.

전복은 채취할 때마다 크기를 측정하도록 법으로 정해져 있습니다. 크기 미달의 전복은 다른 전복 채취를 시도하기 전에 즉시 암초 위에 조심스럽게 놓아주어야 합니다.

### 암초에 있는 전복 채취하기

전복의 생존율을 높이기 위해, 법적으로 채취가 가능한 크기인지 먼저 확인한 후 암초에서 떼어내야 합니다. 떼어낼 때는 전복의 가장자리 밑으로 편평한 칼을 넣은 후 빠르고 강하게 힘을 가해 분리해냅니다. 개체수 보호를 위해 채취 허용량(8페이지 참조)이 엄격히 적용되므로 잡은 전복 수를 정확히 세어 제한량에 도달했을 경우 채취를 중단해야 합니다. 한도보다 많이 채취한 후 나중에 버리게 되면 죽을 가능성이 높으므로 전복의 개체수에 악영향을 미칠 수 있습니다.

### 셔킹 (껍질 벗기기)

잡은 전복은 집으로 가져가 씻습니다. 전복을 껍질에서 떼어내는 셔킹(shucking)은 최고 수위선으로부터 200m 이내에서는 허용되지 않습니다.

해상에서 전복의 껍질을 벗기는 일은 금지되어 있습니다. 일차산업지역개발부(DPIRD) 직원이 크기를 확인할 수 있도록 껍질을 그대로 두어야 합니다.

### 미끼 금지

전복 고기 또는 전복의 일부를 낚시 미끼로 사용하는 것은 금지되며 상당한 벌금이 부과됩니다.

## 불법 채취 행위에 대한 처벌


채취 규정은 채취 행위가 지속 가능한 수준에서 유지되도록 하기 위해 필수적인 조치입니다. 모든 채취 행위는 수산해양 공무원의 감시 대상입니다. 허가 기간 외에 채취를 하거나, 크기 미달 또는 금지된 전복을 채취하거나, 금지된 수역에서 채취하거나, 일회 제한량을 초과하는 경우 최대 \$10,000의 벌금에 더하여 해당 어종의 금전 가치의 최대 10배까지 벌금이 부과될 수 있습니다.

여가용으로 채취한 생물을 판매하는 것은 불법으로 최대 \$400,000의 벌금에 더하여 해당 생물에 대해 정해진 가치의 최대 10배까지 벌금을 부과하거나 징역형에 처해질 수 있습니다.

*어류자원 관리 규정(Fish Resources Management Regulations 1995)*에 따라 채취 허가 기간 전후에는 채취 행위를 할 수 없습니다.

## 성계 제한

성계 제한량은 일인당 일일 20마리입니다. 소지 또는 크기 제한은 없습니다.



성계

# 해양 보호 구역

## 마미온 및 쇼얼워터 아일랜드즈 해양공원

보호 구역 및 원브로 사운드(Warnbro Sound)의 머레이 리프(Murray Reef) 특수 목적(학술용) 구역을 제외하고, 허가 기간에는 전복을 채취할 수 있습니다. 성게나 기타 조개류는 채취할 수 없습니다. 허가 기간 내 채취 시간은 오전 7시 ~ 8시입니다(기간 내 허용 날짜는 4페이지 참조). 채취 허용량 및 크기 제한이 적용됩니다.

## 워터맨즈 리프 관찰 구역 - 채취 금지

이 구역은 워터맨즈에 위치한 구 서호주 해양연구실험실(WA Marine Research Laboratories)을 둘러싸고 있는 곳입니다. 엘시 스트리트(Elsie Steet) 북편에서 말콤 스트리트(Malcolm Street) 남편까지 이어지는 구역으로 최고 수위선에서 바다 쪽으로 300m 길이에 달합니다. 이곳에 서식하는 모든 암초들은 항상 보호 대상입니다. 전복과 여타 조개류, 성게, 게, 록 랍스터, 문어 등을 비롯한 어떠한 생물종도 채취해서는 안 됩니다.

## 로트네스트 아일랜드

성게 또는 기타 조개류를 채취할 수 없으나, 허가 기간 동안 보호 구역을 제외한 곳에서 전복 채취는 허용됩니다(기간 내 허용 날짜는 4페이지 참조). 채취 허용량 및 크기 제한이 적용됩니다.

## 코테슬로 지역

코테슬로 지역 내 전복량의 감소로 인해 2003년 여가용 전복 채취 금지가 실시되었습니다. 코테슬로 제방 남쪽에서 라우스 헤드(Rous Head) 까지가 해당되며, 여기에서는 전복과 성게를 비롯한 다른 모든 조개류를 채취할 수 없습니다.

## 앵가리 케이프 해양공원

버셀턴과 오거스타 사이에 위치한 앵가리 케이프 해양공원(Ngari Capes Marine Park)에서는 2019년 4월 10일부터 관련 규정이 시행되었습니다. 보호 구역에서는 전복을 채취할 수 없습니다.

# 전복 채취 안전 요령

- 바닷물이 잘 빠지고 무겁지 않도록 헐겁게 짠 그물가방에 담아 가지고 갑니다.
- 크기 측정용 게이지는 목에 걸지 말고 손목에 달아둡니다.
- 물에 들어가기 전에 파도를 잘 확인하고 채취할 동안 너울이 생기지 않는지 예의 주시합니다. 암초 위에서는 부상을 입기 쉽습니다.
- 보호용 신발과 잠수복을 착용하거나 물에 젖어도 너무 무거워지지 않는 가벼운 옷을 입습니다.
- 바다 상황에 대해 확신이 없는 경우 물에 들어가지 마십시오.
- 문제가 발생할 경우 당황하지 말고 한 팔을 들어올려(국제 조난 신호) 도움을 요청합니다.

## 채취 생물 관리




잡은 어류는 다음과 같은 방법으로 신선한 상태를 유지합니다.

- 헐겁게 엮은 그물가방에 전복을 넣어 바닷물이 쉽게 들어갈 수 있도록 합니다.
- 해변에서 장시간 머무는 경우 전복을 서늘하고 그늘진 곳에 둡니다.

## 생물보안

서호주의 바다를 해충과 질병으로부터 보호하기 위해, 다른 구역으로 이동하여 채취 작업을 하기 전에 모든 장비를 깨끗이 씻고 말려야 합니다.

해충과 질병(어패류 떼죽음 포함)을 발견하면 FishWatch 전화 1800 815 507번으로 신고하여 소중한 해양환경을 보호할 수 있도록 도와주십시오.





# 일년 내내 기다리던 전복 채취...

전복 시즌은 짧습니다. 필요한 장비를  
준비하고 미리 계획해 두십시오.



위치 확인과 채취 및  
안전 요령은 아래  
웹사이트를 참조하세요  
[mybeach.com.au/abalone](http://mybeach.com.au/abalone)

## Recfishwest

낚시를 좋아하세요? 저희도  
그렇습니다!



recfishwest

여가용 낚시의 대표 기관으로서 서호주 지역사회의  
모든 사람들이 앞으로도 낚시를 계속 즐길 수 있도록  
힘쓰고 있습니다.

웹사이트를 방문해 낚시 관련 활동들을 살펴보십시오.



[recfishwest.org.au](http://recfishwest.org.au)

상어 발견 시  
해양 경찰 신고 전화  
**9442 8600**

SharkSmart WA  
앱 다운로드

SWITCH  
ON YOUR  
SEA SENSE

**SHARKSMART.COM.AU**

# 여가용 채취 규정을 확인하세요

서호주의 여가용 채취 관련 최신 규정을 확인하는 일은 매우 간단합니다. 채취 허용량 및 크기 제한, 금지 기간, 면허 등 모든 규정을 클릭 몇 번으로 확인할 수 있습니다.



웹사이트 [fish.wa.gov.au/rules](http://fish.wa.gov.au/rules) 를 보면 180종 이상의 어종에 대한 규정이 나와 있습니다. 인터랙티브 지도를 사용해 해양 보호 구역과 지역별 일반 어종 등에 관한 정보를 살펴보십시오.



무료 Recfishwest 앱을 이용하면 휴대폰 수신이 되지 않는 곳에서도 관련 규정을 확인하며 어종 식별 기능도 활용할 수 있습니다.



안내서 이용 및 다운로드 안내  
[fish.wa.gov.au/guide](http://fish.wa.gov.au/guide)



## 중요 면책 공지

일차산업지역개발부 및 서호주 주정부의 최고책임자는 본 정보 또는 그 일부의 사용이나 제공으로 인한 과실 또는 기타 다른 결과에 대해 이유를 막론하고 어떠한 책임도 지지 않습니다.

본 간행물은 도움이나 정보를 제공하기 위한 것입니다. 단순 참고용 안내서로 *어류자원 관리법(Fish Resources Management Act 1994)* 또는 *어류자원 관리 규정(Fish Resources Management Regulations 1995)* 을 대체하지 않으며, 법정에서 변론 수단으로 사용될 수 없습니다. 제공된 정보는 인쇄 날짜를 기준으로 정확하나 변경될 수 있습니다. 낚시 관련 최신 정보 및 관련 법률의 전문은 가까운 일차산업지역개발부 사무소로 문의하거나 [dpird.wa.gov.au](http://dpird.wa.gov.au)를 참조하십시오.

Copyright © State of Western Australia (Department of Primary Industries and Regional Development), 2023.



[fish.wa.gov.au/abalone](http://fish.wa.gov.au/abalone)

## 연락처

1300 374 731 (1300 DPIRD1)

[enquiries@dpird.wa.gov.au](mailto:enquiries@dpird.wa.gov.au)

담당 부처 사무소 위치의 최신 목록 안내

[fish.wa.gov.au/locations](http://fish.wa.gov.au/locations)

[dpird.wa.gov.au](http://dpird.wa.gov.au)

ABN: 18 951 343 745

FISHWATCH



1800-815-507  
24 HOUR REPORTING



스캔하여 불법  
채취 신고하기